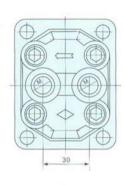
精益求精 品质卓越

杭州市恒力传动件有限公司

HANGZHOU EVER-POWER TRANSMISSION CO., LTD.

CBV-F 齿轮油泵 CBV-F gear oil pump

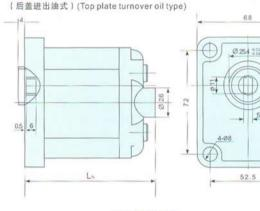
+ 25

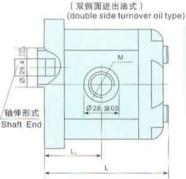




CBV-F系列油泵因可与直流(DC)12-24V及 交流(AC)单相110V220V三相380V电机匹配,因 之广泛应用于电瓶手推升降车,高空作业车,积 载车、除雪机、剪式平台,园艺机械,及小型 液压动力单元装置等液压系统液压动力源。 Usage

The CBV-F series oil pump have application in direct current (DC)12-24V and the exchange (AC) single-phase 110V220V, the three-phase 380V electrical machinery equipment, widely used in lifting machines, the work high above the ground vehicle, the load vehicle except the platform type, the gardening machinery, hydraulic system machinery.







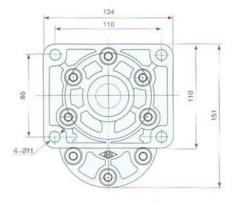
型 号 Model	公称排量 Nominal displacement	Pres	Jj isure Pa)	Sp	按述 beed min)	容积效率 Volumetric efficiency	L	L	Lh	,	4
	(mL/r)	额定 Rated	最高 Max.	最低 Min.	最高 Max.	(>%)				进油口 Inler	出油T Outler
CBV-F2	2.0	20					41.0	83.5	87.5		
CBV-F2.7	2.7						41.5	86	90		
CBV-F3.2	3.2		25	500	3000	93	44.1	88.6	92.5	G38	G38
CBV-F4.3	4.3				8		45.2	93.3	97.5		
CBV-F5.5	5.5	16	20		18 ^{or} - 1		50	98	102		1.000

*注: 1.传动轴伸形式及长短可由用户另行选订。

*Note:1st, the length of the transmission axle elongation form may elect by users to subscribe.

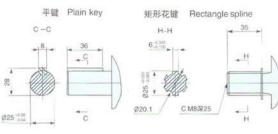
CBS-5齿轮油泵 CBS-5gearoilpump

Outline Dimensions



轴伸形式 Shaft End

外形图





(AL铝体式) (AL aluminum style)

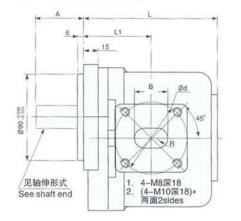
(TI铁体式) (TI iron style)

型 号 Model	公称排量 Nominal displacement	Pres (M	カ isure Pa)	Sp	(述 ced min)	容积效率 Volumetric efficiency	L	L	A	d		油口 der		tler.
	(mL/r)	额定 Rated	最高 Max.	最低 Min.	最高 Max.	(≥%)					В	R	в	R
CBS-520	20						63	132						
CBS-525	25						65	136	48	65	25	12.5	18	9
CBS-532	32						68	142						
CBS-540	40	20	25	500	3000	93	70	146			30	1	20	9
CBS-550	52				12	1.8	73.5	153		-			30	8
CBS-563	63		181			100	78	162	50	76	34	15	-	
CBS-570	73						81.5	169				2.00	25	12.

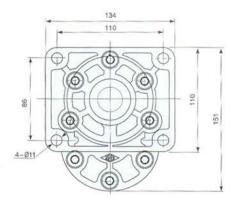
*注: 4~M8或4~M10由用户订货时选定。

*Note:4~M8 or 4~M10 are select by users when they will order.

CB-5 齿轮油泵 CB-5 gear oil pump

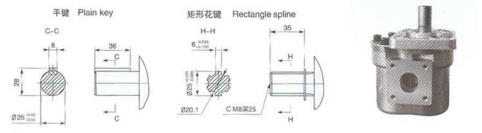


Outline Dimensions



轴伸形式 Shaft End

外形图



型 号 Model	公称排量 Nominal displacement	Pres (M	カ sure Pa)	Sp	b速 min)	容积效率 Volumetric efficiency	L	L	Α	d	1.1.1.1.1.1	油口 ller		油口 itler
	(mL/r)	額定 Rated	最高 Max.	最低 Min,	最高 Max.	(>%)					В	R	в	R
CB-520	20						63	126				1		
CB-525	25						65	130	48	65	25	12.5	18	9
CB-532	32	-	~	500	1000		68	136						
CB-540	40	20	25	500	3000	93	70	140			30		20	10
CB-550	50				1.1		73.5	147						
CB-563	63						78	156	50	76	34	12.33	25	12.

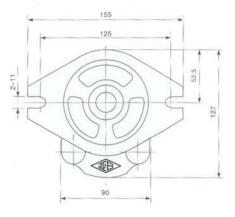
*注: 4~M8或M10由用户订货时选定。

*Note: $4 \sim M8$ or M10 are select by users when they will order.



型号	公称排量 Nominal	Pres	力 sure Pa)	Sp	注述 eed min)	容积效率 Volumetric				(N	
Model	displacement		0.072	0.15		efficiency (>%)	d	L	L	进油口	出油口
	(mL/r)	额定 Rated	最高 Max.	最低 Min.	最高 Max.	(-)0/				Inler	Outler
CBN-E306	6			1.12				44	93	14 (20×1.5)	10 (18×1.5)
CBN-E310	10	8			1.00		16	47.5	100		
CBN-E314	14				10 Y.J.			51	107	18	14
CBN-E316	16	16	20	500	3000	93		52	109	(22×1.5)	(20×1.5)
CBN-E318	18						15	53.5	112		
CBN-E320	20						18	55.5	116	18	14
CBN-E325	25				10000			59.5	124	(24×1.5)	(22×1.5)

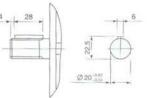
CBF-E4 齿轮油泵 CBF-E4 gear oil pump



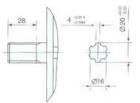


轴伸形式 Shaft End

平键 Plain key

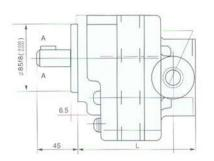


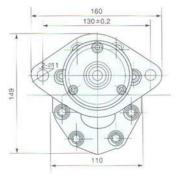
矩形花键 Rectangle spline



型号	公称排量 Nominal displacement	Hk Pres (M)	sure	S	传速 [peed /min]	容积效率 Volumetric	L,	L	进油口 Inlet		出油口 Outlet	
Model	(mL/r)	額定 Rated	最高 Max.	最低 Min.	最高 Max.	efficiency (>%)			D	А	D	A
CBF-F410	10						55	114				
CBF-412.5	12.5						56.3	116.5	M22×1.5		M18×1.5	
CBF-414	14						57.3	118.5	1			
CBF-416	16						58.3	120				1
CBF-418	18	16	20	500	3000	93	59.5	123	M27×2	50	M22×1.5	45
CBF-420	20						60.5	125				
CBF-E425	25						63.8	131.5				
CBF-E432	32					12	67.5	139	M33×2		M27×2	
CBF-E440	40						72	148	W155×2		M2/X2	
CBF-E450	50						77.5	159	1		1.5. 8.0	

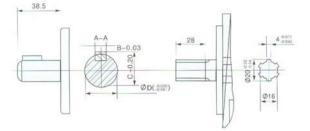
CB-FC 型齿轮油泵 CB-FC gear oil pump





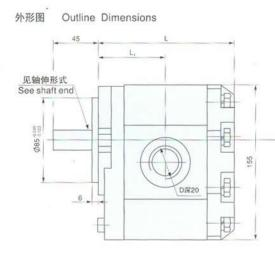
平键 Plain key

矩形花键 Rectangle spline

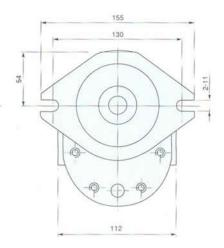




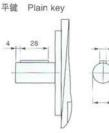
型 号 Model	公称排量 Nominal displacement	Pres	カ sure Pa)	Sp)速 eed min)	容积效率 Volumetric efficiency	L ₁	в	с	D	1	М
	(mL/r)	額定 Rated	最高 Max.	最低 Min.	最高 Max.	(>%)					进油口 Inler	1出油I Outle
CB-FC10	10				1.00	1.1	125.5					
CB-FC18	18				1 × 1 ×		136.5					
CB-FC25	25	8			3000		138.5	6	22.5	20	33x2	27x2
CB-FC32	32	20	25	.500	3000	93	142.5				3382	2182
CB-FC40	-10						146.5					1.3
CB-FC50	50				5.		153.5	8	28	25	1	



CBF-E5 齿轮油泵 CBF-E5 gear oil pump



轴伸形式 Shaft End



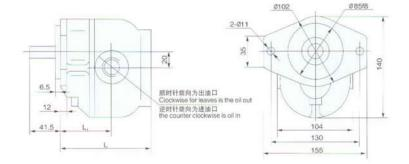






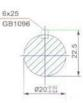
型 号 Model	公称排量 Nominal displacement	(M	sure	Sp)迷 weed min)	容积效率 Volumetric efficiency	L,	L	1	D
	(mL/r)	額定 Rated	最高 Max.	最低 Min.	最高 Max.	(>%)			进油口 Inler	出油口 Outler
CBF-E510	10				1.2		59.5	120		
CBF-E514	14					1	60.5	122	Dec /	1
CBF-E516	16				1.10		61	123		1
CBF-E520	20	16	20	500	3000	93	63	126	M33x2	M27x2
CBF-E525	25	10				1	64.5	130.5	(總平 \$ 50) 深0.5	(高利0.5)
CBF-E532	32		1.1		1		67.5	137	1.00	
CBF-E540	40						70	141		1.000

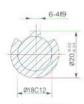
CBF-F 齿轮油泵 CBF-F gear oil pump



Rectangle spline

轴伸形式 Shaft End 平键 Plain key





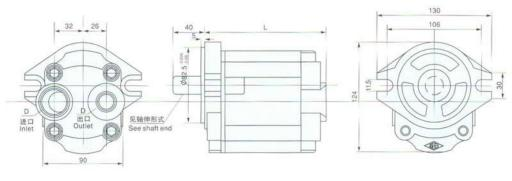
矩形花键

花键有效长30 The key is long 30



型 号 Model	公称排量 Nominal displacement		カ sure Pa)	Sp	(述 eed min)	容积效率 Volumetric efficiency	L	L	进油口 Inler	出油口 Outler
	(mL/r)	額定 Rated	最高 Max.	最低 Min.	最高 Max.	(≥%)				
CBF-F10	10	20			0 8 8		72	114.5	M22x1.5	M18x1.
CBF-F16	16				10.00	10 0 0	74.5	120		
CBF-F25	25		25	500	3000	93	77.5	132.5	M27x2	M22x1.
CBF-F32	32				2.8		83	138.5	Maria	
CBF-F40	40					0.01	91	147	M33x2	M27x2

CBFE-F齿轮油泵 CBFE-Fgear oil pump



轴伸形式 Shaft End 矩形花键 Rectangle spline





平键 Plain key



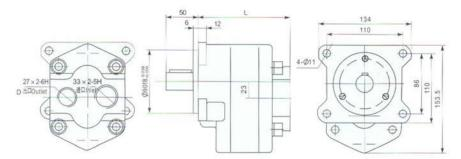




型 号 Model	公称排量 Nominal displacement	Pres	カ sure Pa)	Sp	(通 ced min)	容积效率 Volumetric efficiency	L		D
	(mL/r)	额定 Rated	最高 Max.	最低 Min.	最高 Max.	(>%)		进油口 Inter	I出油I Outler
CBFr-F20	20						120		1
CBFr-F25	25						127	1	15
CBFE-F27	27		22			1.2	129		011
CBFE-F32	32	20	25	500	3000	93	135	G1"	$G_{\frac{1}{2}}^{*}$
CBFr-F36	36						137		22.1
CBFe-F40	-40				50		143	1	

CB-FE 齿轮油泵

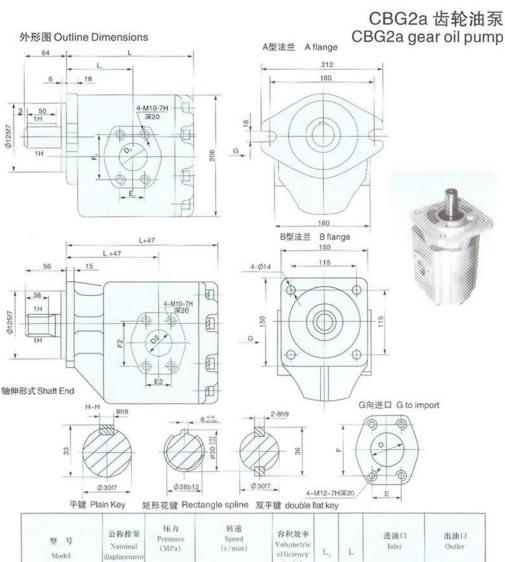
外形图 Outline Dimensions (后面进出油式) (Top plate turnover oil type) CB-FE gear oil pump



外形图 Outline Dimen Sions (侧面进油后面出油式) (Side enters behind entrance oil type)



型 号 Model	公称排量 Nominal displacement		カ sure Pa)	Sp	速 eed min)	容积效率 Volumetric efficiency	L)
	(mL./r)	額定 Rated	最高 Max.	最低 Min.	最高 Max.	(≥%)		进油口 Inler	出油口 Outler
CB-FE40	40						142		
CB-FE50	50	16	20	500	2500	93	149	见外 sees the laym	形間 an to attempt
CB-FE63	63						158		

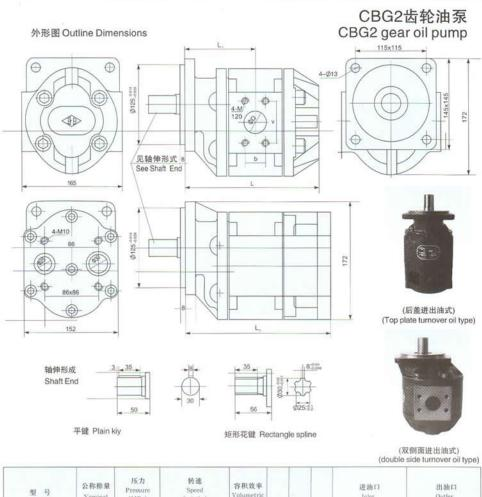


Model	displacement		Pa)	(r/	min)	efficiency	L_1	L		Inter			Outlet	
	(mL/r)	額定 Rated	最高 Max.	最低 Min。	最高 Max.	(>%)			D	E	F ₁	D	Eg	F,
CBGa2040	40						78.5	154	25	22	48	20	22	48
CBGa2050	50						81.5	160	12	26	52	20	- 22	48
CBGa2063	63	16	20	.500	3000	92	85	167	32	30	60	25	26	52
CBGa2080	80						90	177	35	36	70	32	30	60
CBGa2100	100	_					96	188	40	- 30	10	34	30	00

*注:本泵可由用户要求选用后盖进出油口。

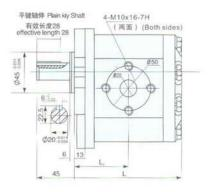
*Note: This pumps also can choose the top plate turnover oil if users request.

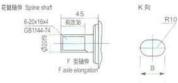
-11-



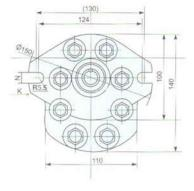
型 号 Model	公称排量 Nominal displacement	Pres (M	(カ ssure Pa)	SI	接速 weed min)	容积效率 Volumetric efficiency	L	Lh	L.		进; Ini	油口 ler				油口 itler	
	(mL/r)	額定 Rated	最高 Max,	最低 Min.	最高 Max.	(>%)				D	b	c	M/#	D	b	c	M
CBG-2040	40.6				1000		96.5	200.5	179.5	20	22	48	8/	20	22	48	
CBG-2050	50.3	16	20	500	3000	93	99	206	185	25	26	52	/12	20	- 22	48	8/12
CBG-2063	63.6	10	-20	500	3000	93	103	213.5	192.5	32	30	60		25	26	52	ľ
CBG-2080	80,4						108	223	202	35	- 36	70	10/12	32	30	60	12/15
CBG-2100	100.7	12.5	16			1000	113.5	236.5	215.5	40	30	10		32	30	60	12/20

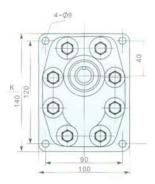
-12-





CBN-F4齿轮油泵 CBN-F4 gear oil pump







型 号 Model	公称排量 Nominal displacement		カ sure Pa)	SI	转速 Speed (r/min) Yolumetric efficiency		C L	L	进油口 Inler		出油口 Outler
	(mL/r)	额定 Rated	最高 Max.	最低 Min.	最高 Max.	(>%)			В	R	
CBN-F416	16	20	25	500	3000	93	114	57	20 25 28	10	Ø20
CBN-F418	18						116	58			
CBN-F420	20						118	59			
CBN-F425	25						123	61.5			
CBN-F432	32						130	65			

-1.3-

HLCB系列恒流溢流泵

HLCB系列恒流泵是具有轴向间隙自动补偿和径向液压补偿的外啮合齿轮泵与恒流溢流阀组成的恒流 泵,该系列产品体积小,重量轻,性能好,使用可靠,维修方便。可广泛用于液压动力转向的各种型号的 拖拉机及变型农业机械产品,提供恒定流量,保证系统安全、可靠、稳定的工作。

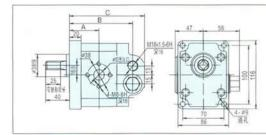


型号	公称排量 (ml/r)	额定压力 (MPa)	安全阀调整 压力(MPa)	工作转速范围 (r/min)
HLCB-D06/06 *****	6.3	10	12.5	800-3000
HLCB-D12/10 *****	10	10	12.5	800-3000
HLCB-D16/12*****	12	10	12.5	800-3000

注: 外形及尺寸见第17页

-14-

HLCB系列恒流溢流泵外形及尺寸

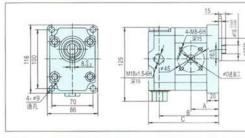


型号	Α	в	C	φD	备注	
HLC8-D06/06 ****	47	101	121	φ14	可按客户要求订算	
HLCB-D12/10 ****	50	107	127	¢18	- 开ビ近菜方以	
HLC8-D16/12 ****	51.5	110	130	¢18	1	

型 号	Α	в	С	φD	备注	
HLC8-D06/06C****	47	101	121	φ14	可按客户要求订做 其它进始方式	
HLC8-D12/10C****	50	107	127	φ18	#20/072	
HLC8-D16/12C****	51.5	110	130	φ18		

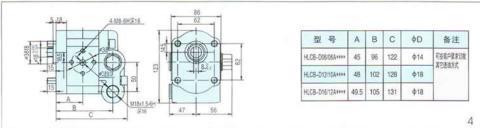
2

1



型号	А	В	С	φD	备注	
HLC8-D06/068****	47	101	119	φ14	可按留户要求订值	
HLC8-D12/108****	50	107 110	125	φ18 φ18	— 其它遗输方式	
HLCB-D16/128****	50.5		128			

3



-15-

ZCB系列转向油泵

ZCB series changes direction the oil pump 2.匹配辗柴4113柴油机系列 3.匹配锡柴4113、6110柴油机系列 4.匹配大柴、锡类6110柴油机系列

1.匹配锡柴4113Z柴油机系列



5.匹配上柴D6114柴油机系列



9.匹配二汽6CT柴油机系列





图2



10.匹配玉柴6112柴油机系列

图10





7.匹配二汽6BT柴油机系列1



11.匹配玉柴6105、6108柴油机系列





8.匹配二汽6BT柴油机系列2



12.匹配玉柴6108柴油机系列



	产品型号	排量	最大工作压力	控制流量	旋向	转速范围	进油口	出油口	匹配车型
	Model	Row quantity	Biggest work pressure	Control the discharge	Revolve	Turn soon scope	Inier	Outler	Match the car type
191	ZCB12/10-D10WXJ	12ml/r	I0MPa	13L/min	左旋	500-3000r/min	M27x1.5	M18x1.5	字通客车
CE I	ZCB12/8-D10WXJ	12ml/r	8MPa	13L/min	左旋	500~3000r/min	M18x1.5	M16x1.5	金龙、牡丹客车
图2	ZCB12/8-WX	12ml/r	8MPa	9L/min	左旋	500-3000r/min	M27x1.5	MI8x1.5	金龙、牡丹客车
	ZCB12/10-WX	12ml/r	10MPa	13L/min	左旋	500~3000r/min	M27x1.5	M18x1.5	宁通客车
	ZCB12/12-WX	12ml/r	12MPa	13L/min	左旋	500~3000r/min	M27x1.5	M18x1.5	同北字康农用车苏州全龙客有
113	ZCB16/10-WX	16ml/r	10MPa	16L/min	左旋	500-3000r/min	M27x1.5	M18x1.5	南京跃进底盘、北汽根田汽车
10.2	ZCB16/14-WX	16ml/r	14MPa	16L/min	左旋	500-3000r/min	M27x1.5	M18x1.5	河北宇康农用车
	ZCB16/10-D10	16ml/r	10MPa	13L/min	左旋	500~3000r/min	M18x1.5	M16x1.5	解放五,六平柴
图4	ZCB16/14-D10	16ml/r	14MPa	13L/min	左旋	500~3000r/min	M18x1.5	M16x1.5	解放九平柴
图5.	ZCB18/13-D14D	I8ml/r	13MPa	16L/min	右旋	500~3000r/min	M26x1.5	M18x1.5	丹东黄海客车
图6	ZCB12/10-D14	12ml/r	10MPa	10L/min	右旋	500-3000r/min	M27x1.5	M18x1.5	江苏友谊、丹东黄海等客车
	ZCB16/14-EQ	16ml/r	14MPa	19L/min	右旋	500~3000r/min	M30x2	M20x1.5	安凯客车
87	ZCB16/11-EQ	16mL/r	HMPa	16L/min	石旋	500~3000r/min	M30x2	M20x1.5	安凯客车
	ZCB16/10-EQ	16ml/r	10MPa	13L/min	右旋	500~3000r/min	M27x1.5	M18x1.5	宇通客车
118	ZCB16/14-EQB	16mL/r	14MPa	19L/min	右旋	500-3000r/min	M30x2	出、回油口M20x1.5	东风EQ153
189	ZCB16/14-KMS	16ml/r	14MPa	19L/min	右旋	500~3000r/min	M30x2	M20x1.5	山汽, 东风EQ153
319	ZCB16/14-EQC	16ml/r	I4MPa	19L/min	右旋	500-3000r/min	M30x2	M20x1.5	山汽,东风EQ153
910	ZCB18/13-YC	18ml/r	13MPa	15L/min	右旋	500~3000r/min	M26x1.5	M18x1.5	安凯客车
810	ZCB18/13-YCA	18mL/r	13MPa	151./min	右旋	500~3000r/min	M18x1.5	M18x1.5	上客,金龙等客车
811	ZCB16/14-YC	16ml/r	14MPa	16L/min	左旋	500~3000r/min	M27x1.5	M16x1.5	柳汽采龙
	ZCB16/17-YC	I6ml/r	17MPa	/	左旋	500~3000r/min	€ 20(4-M6-€ 40)	C 15(4-M6-C 35)	徐工挖掘机
812	ZCB25/17-YC	25ml/r	17MPa	1	左旋	500-3000r/min	M27x1.5	M18x1.5	山东常林18T压路机

-16-

杭州市恒力传动件有限公司 HANGZHOU EVER-POWER TRANSMISSION CO., LTD.

ADDRESS:23-101# ZiGui Garden, 268# WenEr Xi Road, HangZhou, Zhejiang, China.

Tel:0086-571-88220973/653

Fax:0086-571-56287761

Director:Shen YongFeng

E-mail:hzpt@hzpt.com

http://www.china-reducers.com